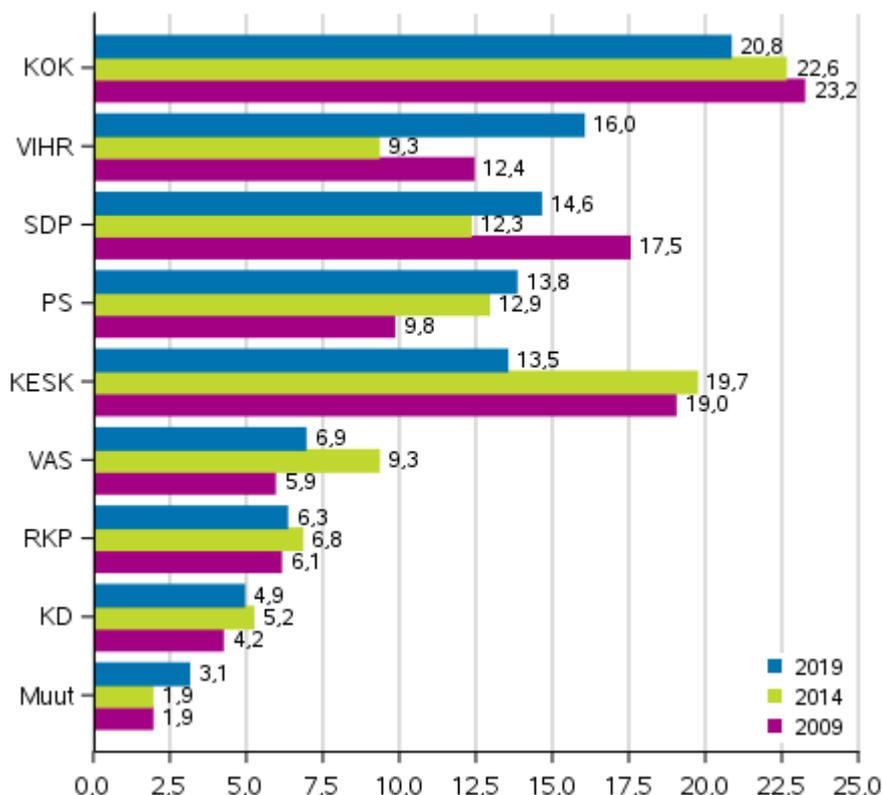


# Europarlamenttivaalit 2019, tarkastuslaskennan tulos

## Europarlamenttivaalit 2019, tarkastuslaskennan tulos

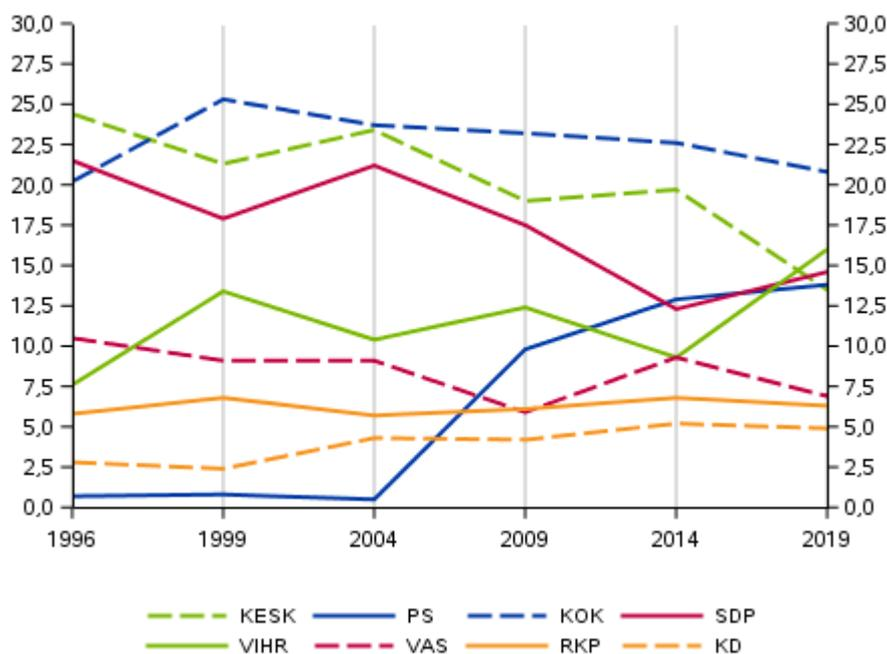
Vaalitulos ei muuttunut tarkastuslaskennassa. Kokoomus nousi eurovaalien suurimmaksi puolueeksi 20,8 prosentin ääniosuudella. Suhteellisesti eniten kannatustaan lisäsi edellisiin europarlamenttivaaleihin verrattuna Vihreä liitto 6,7 prosenttiyksiköllä. Suhteellisesti eniten ääniä menetti Keskusta, puolueen osuus äänistä oli 6,2 prosenttiyksikköä pienempi kuin edellisissä eurovaaleissa. Yksityiskohtaiset vaalitulostiedot löytyvät Tilastokeskuksen [PX-Web-tietokantapalvelusta](#).

**Puolueiden kannatus europarlamenttivaaleissa 2009-2019, %**



Suurista puolueista kannatustaan lisäsivät Vihreät, SDP ja Perussuomalaiset. Eduskuntavaaleista poiketen vaalien suurimman puolueen kannatuksen ero toiseksi suurimpaan oli selvä, 4,8 prosenttiyksikköä. Sen sijaan erot Vihreiden, SDP:n, Perussuomalaisten ja Keskustan kannatuksessa olivat pienempiä, enimmillään 2,5 prosenttiyksikköä. Kokoomus, Keskusta, Vasemmistoliitto, RKP ja Kristillisdemokraatit menettivät kannatustaan edellisistä eurovaaleista. Eduskunnan ulkopuoliset ryhmät saivat äänistä yhteensä 3,1 prosenttia, 1,2 prosenttiyksikköä edellisiä vaaleja enemmän.

### Puolueiden kannatus europarlamenttivaaleissa 1996-2019, %



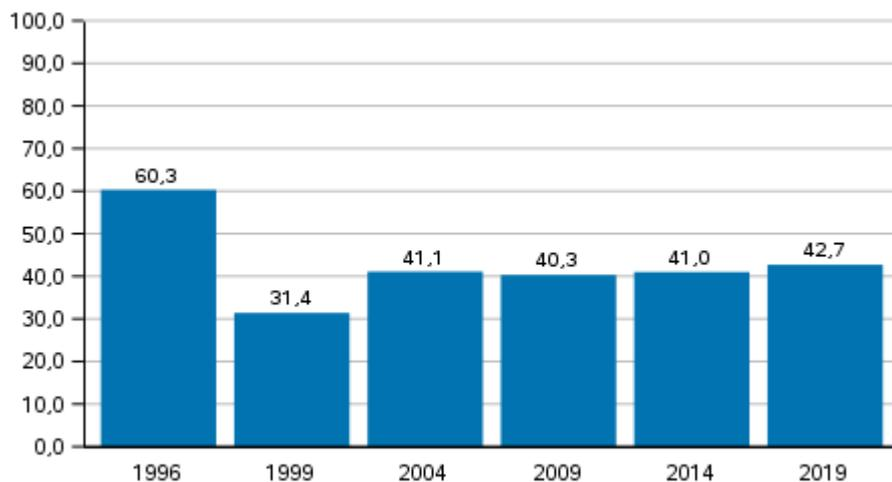
Seitsemän puoluetta sai vaaleissa edustajan Euroopan parlamenttiin. Kokoomus sai kolme paikkaa europarlamenttiin ja säilytti paikkamääränsä ennallaan. Vihreät, SDP, Perussuomalaiset ja Keskusta saivat kukin kaksi paikkaa. Vihreät saivat yhden lisäpaikan, SDP:n ja Perussuomalaisten paikkamäärä säilyi ennallaan ja Keskusta menetti yhden paikan. Vasemmistoliitto ja RKP saivat molemmat yhden paikan, puolueiden paikkamäärässä ei tapahtunut muutoksia. Eduskuntapuolueista Kristillisdemokraatit eivät saaneet paikkaa europarlamentista.

## Suurimpien puolueiden äänet ja paikat europarlamenttivaaleissa 2019, 2014, 2009 ja 2004

Puolue	2019 äänet	2014 äänet	2009 äänet	2004 äänet	2019 paikat	2014 paikat	2009 paikat	2004 paikat
Kansallinen Kokoomus KOK	380 460	390 376	386 416	392 771	3	3	3	4
Vihreä liitto VIHR	292 892	161 263	206 439	172 844	2	1	2	1
Suomen Sosiali- demok- raattinen Puolue SDP	267 603	212 781	292 051	350 525	2	2	2	3
Perus- suomalaiset PS	253 176	222 457	162 930	8 900	2	2	1	0
Suomen Keskusta KESK	247 477	339 895	316 798	387 217	2	3	3	4
Vasemmisto- liitto VAS	126 063	161 074	98 690	151 291	1	1	0	1
Suomen ruotsalainen kansan- puolue RKP	115 962	116 747	101 453	94 421	1	1	1	1
Suomen Kristillis- demokraatit KD	89 204	90 586	69 458	70 845	0	0	1	0

Suomessa asuvien äänioikeutettujen äänestysprosentti oli 42,7, mikä oli 1,7 prosenttiyksikköä enemmän kuin edellisissä eurovaaleissa. Äänioikeutetuista miehistä äänesti 42,0 ja naisista 43,4 prosenttia. Vaalipiireistä korkein äänestysprosentti oli Helsingin vaalipiirissä (55,8 %) ja matalin Savo-Karjalan vaalipiirissä (36,4 %). Yksittäisistä kunnista matalin äänestysprosentti oli Hyrynsalmella (29,2 %) ja korkein Kauniaisissa (69,9 %).

## Äänestysaktiivisuus europarlamenttivaaleissa 1996–2019, Suomessa asuvat, %



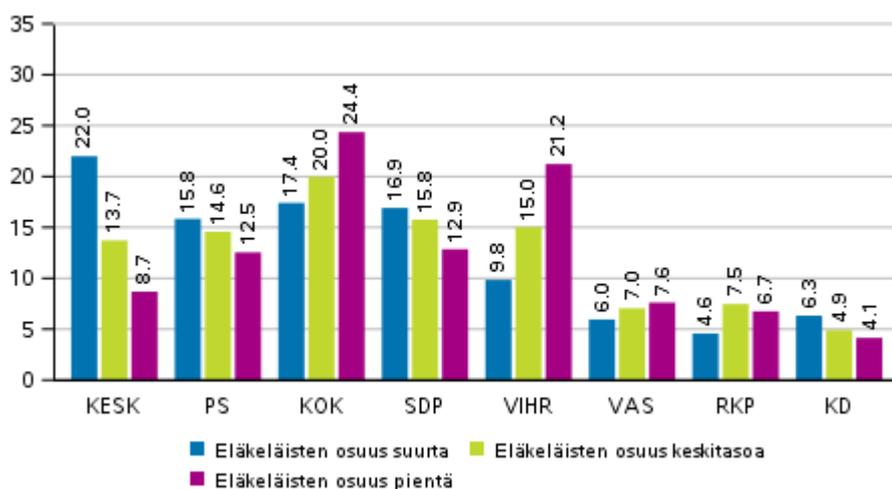
## Puolueanalyysi

Puolueanalyysissä tarkastellaan puolueiden menestystä vuoden 2019 europarlamenttivaaleissa eri taustamuuttujien avulla luokitelluilla alueilla.

Analyysissä käytetään taustamuuttujina alueen elinkeinorakennetta, kaupungistumisastetta, tulotaso, työttömyysastetta sekä eläkeläisten määrää. Käytetyt taustamuuttujat eivät ole toisensa poissulkevia. Esimerkiksi alueen elinkeinorakenne ja kaupungistumisen aste kuvaa osaltaan myös alueen tulotaso.

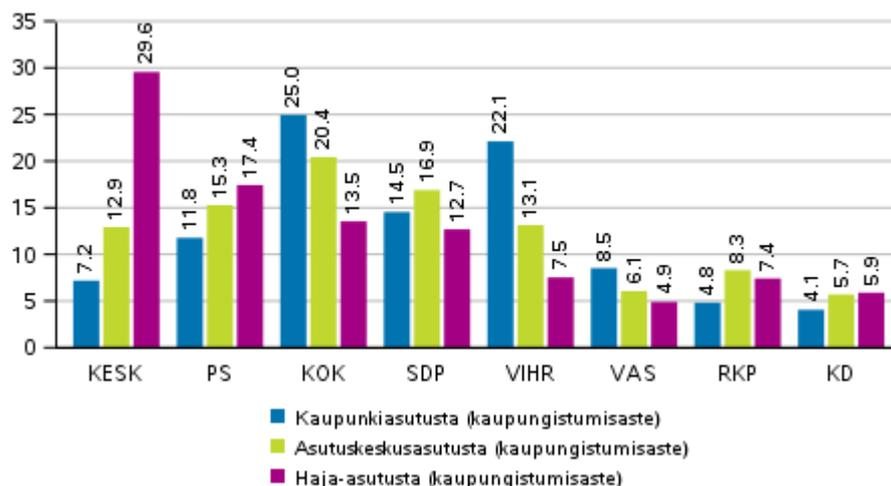
Keskustan kannatus oli korkeinta alueilla, joilla eläkeläisten osuus väestöstä on suuri. Myös Perussuomalaisten ja SDP:n sekä Kristillisdemokraattien kannatus painottui jossain määrin alueille, joilla eläkeläisiä oli keskimääräistä enemmän. Vastaavasti Kokoomuksen ja Vihreiden sekä vähemmässä määrin myös Vasemmistoliiton kannatus painottui alueille, joilla eläkeläisten osuus väestöstä oli keskimääräistä pienempää.

### Puolueiden kannatus eläkeläisten määrän mukaan rajatuilla alueilla 2019 europarlamenttivaaleissa, %



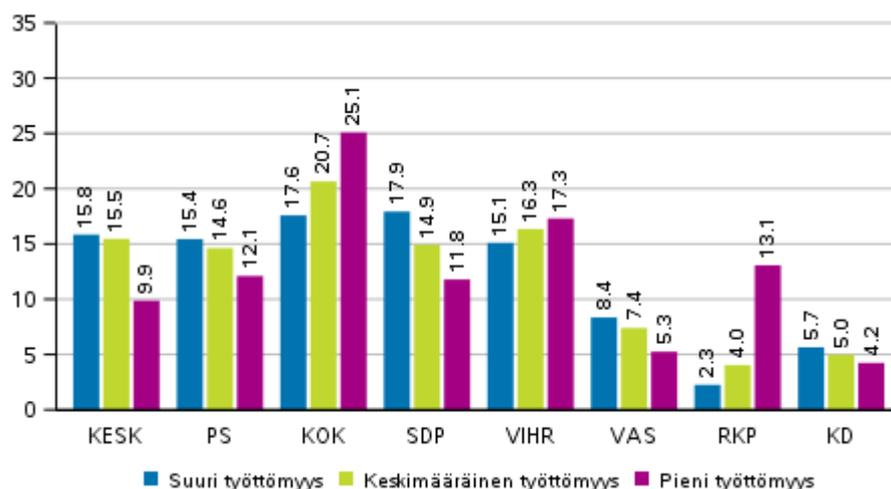
Keskustan kannatus painottui selvästi haja-asutusalueille, ero puolueen kannatuksessa haja-asutusalueilla verrattuna asutuskeskuksiin ja erityisesti kaupunkeihin oli merkittävä. Myös Perussuomalaisten kannatus oli suurinta haja-asutusalueilla, kannatuksen ero muihin kaupungistumisasteen avulla ryhmiteltyihin alueisiin oli kuitenkin selvästi Keskustaa pienempää. Kokoomuksen, Vihreiden ja Vasemmistoliiton kannatusprofiili on kaupungistumisasteella mitattuna samankaltainen, kannatus oli suurinta kaupungeissa. Sen sijaan SDP:n kannatus oli suurinta asutuskeskuksissa.

**Puolueiden kannatus asumistiheyden mukaan rajatuilla alueilla 2019 europarlamenttivaaleissa, %**



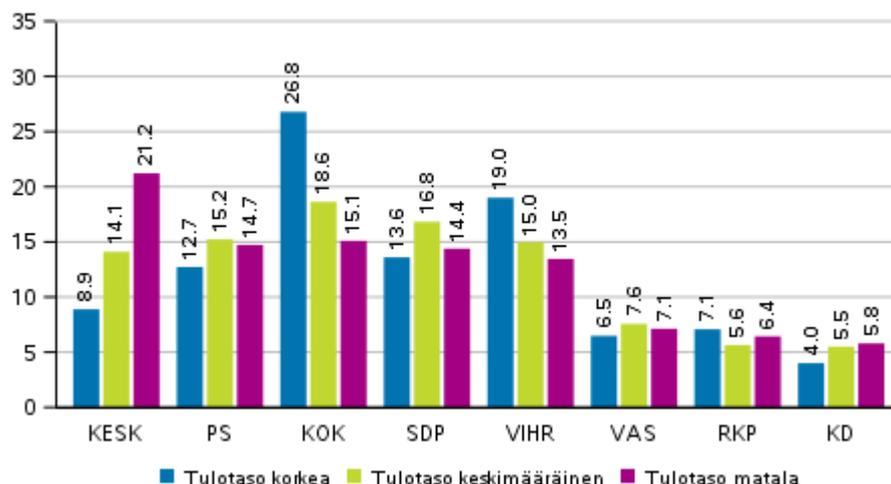
Keskusta, Perussuomalaiset, SDP, Vasemmistoliitto ja Kristillisdemokraatit keräsivät kannatusta keskimääräisen tai sitä suuremman työttömyyden alueilta. Näistä SDP:n kannatus painottui selvimmin keskimääräistä suuremman työttömyyden alueille. Kokoomuksen, Vihreiden ja erityisesti RKP:n kannatusprofiili on työttömyysasteen avulla mitattuna päinvastainen, puolueiden kannatus oli suurinta pienen työttömyyden alueilla.

**Puolueiden kannatus työttömyysasteen mukaan rajatuilla alueilla 2019 europarlamenttivaaleissa, %**



Kokoomuksen ja Vihreiden kannatus oli suurinta alueilla, joilla tulotaso oli keskimääräistä korkeampi, Keskustan kannatus painottui puolestaan matalan tulotason alueille. Perussuomalaisten, Vasemmistoliiton ja erityisesti SDP:n kannatus painottui keskimääräisen tulotason alueille, sen sijaan RKP:n kannatus oli pienintä juuri keskimääräisen tulotason alueilla.

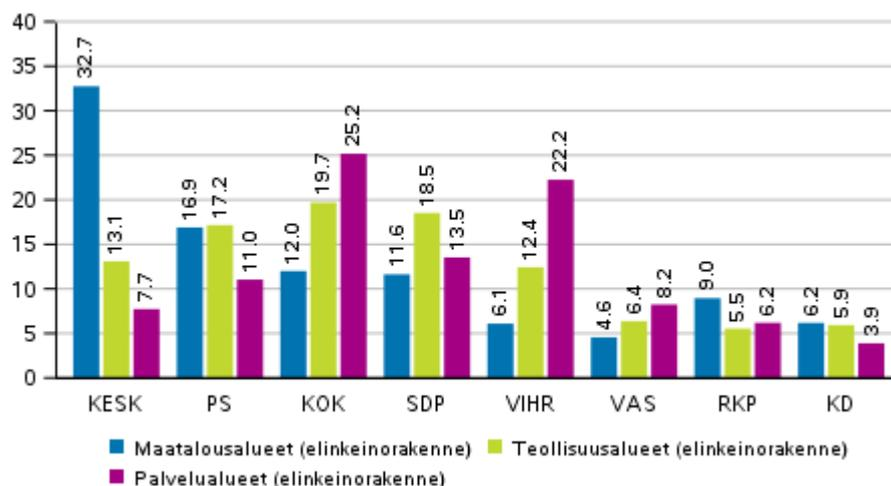
**Puolueiden kannatus tulotason mukaan rajatuilla alueilla 2019 europarlamenttivaaleissa, %**



Kokoomuksen, Vihreiden sekä Vasemmistoliiton kannatusprofiili on alueiden elinkeinorakenteella mitattuna samankaltainen. Vihreiden kannatuksen painottuessa muita selvemmin palvelualueille.

Keskustan kannatus painottui selvästi elinkeinorakenteeltaan maatalousvaltaisille alueille, puolueen kannatus jäi muilla alueilla selvästi pienemmäksi. SDP:n kannatus oli suurinta teollisuusalueilla, puolueen kannatus jäi maatalous- ja palvelualueilla pienemmäksi. Perussuomalaisten kannatus oli vahvinta teollisuus- ja maatalousalueilla.

**Puolueiden kannatus elinkeinorakenteen mukaan rajatuilla alueilla 2019 europarlamenttivaaleissa, %**



[Tietokantataulukot](#)

# Sisällys

## Taulukot

### Liitetaulukot

1. Suurimpien puolueiden kannatus europarlamenttivaaleissa 1996–2019.....	8
2. Europarlamenttivaaleissa 2019 valitut Euroopan parlamentin suomalaiset jäsenet ja heidän äänimääränsä, puolue sekä poliittinen ryhmittymä Euroopan parlamentissa .....	8
Europarlamenttivaalit, laatuseloste.....	10

# Liitetaulukot

## 1. Suurimpien puolueiden kannatus europarlamenttivaaleissa 1996–2019

Puolue	2019	2014	2009	2004	1999	1996
Kansallinen Kokoomus KOK	20,8	22,6	23,2	23,7	25,3	20,2
Vihreä liitto VIHR	16,0	9,3	12,4	10,4	13,4	7,6
Suomen Sosiali-demokraattinen Puolue SDP	14,6	12,3	17,5	21,2	17,9	21,5
Perus-suomalaiset PS	13,8	12,9	9,8	0,5	0,8	0,7
Suomen Keskusta KESK	13,5	19,7	19,0	23,4	21,3	24,4
Vasemmistoliitto VAS	6,9	9,3	5,9	9,1	9,1	10,5
Suomen ruotsalainen kansanpuolue RKP	6,3	6,8	6,1	5,7	6,8	5,8
Suomen Kristillisdemokraatit KD	4,9	5,2	4,2	4,3	2,4	2,8

## 2. Europarlamenttivaaleissa 2019 valitut Euroopan parlamentin suomalaiset jäsenet ja heidän äänimääränsä, puolue sekä poliittinen ryhmittymä Euroopan parlamentissa

Jäsen	Valitun äänimäärä	Valitun puolue Suomessa	Ryhmittymä Euroopan parlamentissa
Heinäluoma Eero	128 234	Suomen Sosiali-demokraattinen Puolue SDP	S & D
Niinistö Ville	111 714	Vihreä liitto VIHR	Vihreät/EVA
Huhtasaari Laura	92 760	Perus-suomalaiset PS	ECR
Hautala Heidi	89 769	Vihreä liitto VIHR	Vihreät/EVA
Pietikäinen Sirpa	77 588	Kansallinen Kokoomus KOK	EPP
Virkkunen Henna	70 687	Kansallinen Kokoomus KOK	EPP

Jäsen	Valitun äänimäärä	Valitun puolue Suomessa	Ryhmittymä Euroopan parlamentissa
Kumpula-Natri Miapetra	68 542	Suomen Sosialidemokraattinen Puolue SDP	S & D
Pekkarinen Mauri	68 487	Suomen Keskusta KESK	ALDE&R
Sarvamaa Petri	64 560	Kansallinen Kokoomus KOK	EPP
Katainen Elsi	54 627	Suomen Keskusta KESK	ALDE&R
Modig Silvia	51 844	Vasemmistoliitto VAS	GUE/NGL
Torvalds Nils	46 473	Suomen ruotsalainen kansanpuolue RKP	ALDE&R
Hakkarainen Teuvo	29 083	Perussuomalaiset PS	ECR

# Europarlamenttivaalit, laatuseloste

## 1. Tilastotietojen relevanssi

### 1.1 Yhteenveto tilaston tietosisällöstä

Tilastokeskus tuottaa europarlamenttivaaleista Suomen viralliset tilastot, jotka sisältävät keskeiset tiedot ehdokkaista, valituista, äänioikeutetuista, äänestäneistä ja puolueiden kannatuksesta. Ennakkotiedot on julkaistu internetissä ensimmäisistä Suomessa järjestettävistä Europarlamenttivaaleista alkaen (1996), nämä tilastot ovat päivitetty vahvistetun tuloksen mukaisilla luvuilla. Europarlamenttivaalit-tilastosivulla on myös taulukoita tietokannoissa eli StatFin-palvelu, jossa vuodesta 2004 alkaen tiedot löytyvät myös äänestysalueittain.

### 1.2 Olennaiset käsitteet

#### *Vaalitoimitus*

Europarlamenttivaalit toimitetaan joka viides vuosi kaikissa jäsenmaissa. Euroopan parlamentti on ainoa kansainvälinen toimielin, jonka kansalaiset valitsevat suorilla vaaleilla. Vaalien käytännön järjestelyistä vastaavat kansalliset viranomaiset. Suomessa järjestäjänä on oikeusministeriö, joka vahvistaa ehdokkaat ja vaalituloksen. Suomessa europarlamenttivaalit toimitetaan toukokuun 26 päivä, sunnuntaina. Vaalit toimitetaan voimassa olevan vaalilain mukaisesti, tarkemmin Oikeusministeriön verkkosivuilla [www.vaalit.fi](http://www.vaalit.fi) (=> vaalilainsäädäntö) ja [www.finlex.fi](http://www.finlex.fi), vaalilaki (714/1998).

#### *Vaalilainsäädäntö*

Euroopan parlamentin jäsenten vaalit (europarlamenttivaalit) toimitetaan kussakin jäsenvaltiossa kansallisen vaalilainsäädännön mukaisesti. Tämän lisäksi noudatetaan EU:n vaalisäädöksen (vuodelta 1976) määräyksiä. Vuonna 1998 tehdyllä vaalilainsäädännön muutoksella koottiin kaikkia vaaleja koskevat säännökset yhteen lakiin, vaalilakiin (714/1998), joka tuli voimaan 8.10.1998. Lailla 1213/2013 muutettu vaalilain (714/1998) 2§:n 2 momentti ja 18§:n 3 momentti. Laki 1213/2013 tuli voimaan 1.1.2014.

#### *Vaalilainsäädännön muutos 939/2017*

Vaalilain muutos (939/2017), jossa mahdollistettiin kirjeäänestys ulkosuomalaisille ja muille vaalien ajan ulkomailla oleville, vahvistettiin 14.12.2017 ja se tulee voimaan 1.11.2018. Kirjeäänestystä voidaan käyttää ensimmäistä kertaa vuoden 2019 eduskuntavaaleissa.

Hallituksen esitys laiksi vaalilain muuttamisesta (HE 101/2017 vp).

Vaalien toimittamisen keskeiset periaatteet

Kaikki Suomen vaalit toimitetaan noudattaen seuraavia periaatteita:

- **Vaalit ovat välittömät.** Valitsijat (äänioikeutetut) äänestävät suoraan niitä henkilöitä, jotka he tahtovat saada valituiksi.
- **Vaalit ovat suhteelliset.** Suhteellisissa vaaleissa jokainen puolue (tai muu ryhmittymä) saa sen määrän valittuja edustajia kuin mitä sen vaaleissa saama äänimäärä suhteessa muihin ryhmittymiin edellyttää (ei presidentinvaalit).
- **Vaalit ovat salaiset.** Vaalisalaisuudella tarkoitetaan, etteivät vaaliviranomaiset eivätkä muutkaan saa tietää, ketä äänestäjä on äänestänyt, vai onko hän jättänyt tyhjän äänestyslipun. Sen sijaan tieto siitä, onko äänioikeutettu käyttänyt äänioikeuttaan eli käynyt äänestämässä, ei kuulu vaalisalaisuuden piiriin.
- **Vaaleissa on yleinen ja yhtäläinen äänioikeus.** Yleisellä äänioikeudella tarkoitetaan sitä, että äänioikeus on riippuvainen vain sellaisista edellytyksistä, jotka kansalaisella yleensä on. Yhtäläisellä äänioikeudella tarkoitetaan sitä, että jokaisella äänioikeutetulla on yhtäläinen äänioikeus vaikuttaa vaalin tulokseen. Yleisissä vaaleissa kullakin on yksi ääni.
- **Kunkin äänestäjän on äänestettävä itse.** Äänioikeutta ei saa käyttää valtuusmiehen eli asiamiehen kautta.

- **Äänestämisen on tapahduttava vaaliviranomaisen edessä.** Poikkeuksena kirjeäänestys, joka ei tapahdu vaaliviranomaisen edessä. Kirjeäänestyksessä äänestäjän tulee hankkia kaksi todistajaa, jotka allekirjoittavat todistuksen siitä, että äänestys on tapahtunut vaalisalaisuus säilyttäen ja vaalivapautta kunnioittaen.
- **Suomen vaalijärjestelmä on henkilö- ja puoluevaalin yhdistelmä,** jossa samalla yhdellä numerolla äänestetään sekä puoluetta että henkilöä (ei presidentinvaalit).

*Äänioikeus (2§ 2, muutos 1.1.2014), äänioikeusrekisterin perustaminen ja tiedot (18§ 3, muutos 1.1.2014) sekä vaalikelpoisuus*

Suomessa toimitettavissa europarlamenttivaaleissa äänioikeutettu on jokainen viimeistään vaalipäivänä 18 vuotta täyttänyt:

- a) Suomen kansalainen asuinpaikkaan katsomatta, ja
- b) muun EU:n jäsenvaltion kansalainen, joka ei ole menettänyt vaalikelpoisuuttaan kotivaltiossaan ja on viimeistään 80. päivänä ennen vaalipäivää ilmoittautunut maistraatille otettavaksi Suomen äänioikeusrekisteriin ja
- b1) jolla on kotikunta Suomessa 51. päivänä ennen vaalipäivää tai
- b2) joka on EU:n tai Suomessa toimivan kansainvälisen järjestön palveluksessa tai tällaisen henkilön perheenjäsen, joka asuu Suomessa.

Äänioikeutettu saa samoissa europarlamenttivaaleissa äänestää vain yhdessä EU:n jäsenvaltiossa: joko kotivaltiossaan tai siinä valtiossa, jossa asuu (asuinvaltiossaan).

Suomen kansalainen, joka on säädettyssä määräajassa ilmoittautunut äänestäjäksi jonkun toisen EU:n jäsenvaltion europarlamenttivaaleissa, ei ole äänioikeutettu Suomen europarlamenttivaaleissa.

Äänioikeutettu voi äänestää joko 1) ennakkoäänestysaikana tai 2) vaalipäivänä sunnuntaina.

*Muiden EU:n jäsenvaltioiden kansalaisten äänestäminen Suomessa*

Suomessa asuvat muiden EU:n jäsenvaltioiden kansalaiset voivat halutessaan äänestää Suomen europarlamenttivaaleissa. Tämän edellytyksenä on, että henkilö itse ilmoittautuu Suomen äänioikeusrekisteriin viimeistään 7.3.2019 ennen klo 16. Ilmoittautuminen tehdään maistraatille.

Kun henkilö on otettu Suomen äänioikeusrekisteriin, Suomen viranomaiset lähettävät siitä tiedon hänen kotivaltionsa viranomaisille, jotka poistavat hänet kotivaltion vaaliluetteloista. Tämä siksi, että EU:n vaalisäädöksen mukaan henkilö voi äänestää vain yhdessä jäsenvaltiossa, valintansa mukaan joko asuin- tai kotivaltiossaan.

Suomen äänioikeusrekisteriin otettu EU-kansalainen on myös kelpoinen olemaan ehdokkaana Suomen europarlamenttivaaleissa.

*Suomen kansalaisen äänestäminen toisessa EU:n jäsenvaltiossa*

Toisessa EU:n jäsenvaltiossa asuva äänioikeutettu Suomen kansalainen saa valita, äänestääkö hän asuinvaltionsa vai Suomen europarlamenttivaaleissa.

Jos hän haluaa äänestää asuinvaltionsa europarlamenttivaaleissa, hänen on ilmoitauduttava asuinvaltionsa vaaliluetteloon sen mukaisesti ja siinä aikataulussa kuin asuinvaltion vaalilainsäädännössä on määrätty. Sen jälkeen asuinvaltion vaaliluetteloa pitävä viranomaisen ilmoittaa asiasta Suomen Väestörekisterikeskukselle, joka poistaa hänen nimensä Suomen vaalien äänioikeusrekisteristä.

Jos hän haluaa äänestää Suomen europarlamenttivaaleissa, hänen ei tarvitse tehdä mitään, vaan hän on automaattisesti äänioikeutettu Suomen vaaleissa. Kuitenkin, jos äänioikeutettu on aiemmin ilmoittautunut äänestämään asuinvaltionsa vaaleissa ja haluaa nyt äänestää Suomen vaaleissa, hänen tulee perua tuo aiempi ilmoittautumisensa asuinmaansa vaaliviranomaiselle. Mikäli äänioikeutettu on epävarma, onko ilmoittautuminen voimassa, asian voi tarkistaa ottamalla yhteyttä asuinvaltion vaaliviranomaiseen

Jos Yhdistynyt kuningaskunta (UK) eroaa Euroopan unionista ennen vaalikauden alkua (Brexit), se ei osallistu vuoden 2019 europarlamenttivaaleihin. Kaikki UK:ssa asuvat Suomen kansalaiset tullaan automaattisesti ottamaan Suomen europarlamenttivaalien äänioikeusrekisteriin ja heille tullaan lähettämään ilmoitus äänioikeudesta siihen osoitteeseen, jonka he ovat ilmoittaneet Suomen väestötietojärjestelmään.

#### *Äänioikeusrekisterin perustaminen ja tiedot*

Jollei äänioikeutetulla ole kotikuntaa Suomessa 51. päivänä ennen vaalipäivää, kotikunnan sijasta äänioikeusrekisteriin merkitään kotikuntalain mukainen väestökirjanpitokunta. Jollei tämä kunta enää kuulu Suomen alueeseen, merkitään sen sijaan Helsingin kaupunki. Jollei europarlamenttivaaleissa äänioikeutetulla Euroopan unionin muun jäsenvaltion kansalaisella ole kotikuntaa Suomessa, kotikunnan sijasta merkitään äänioikeuskunta. Äänioikeutettu kuuluu näissä tapauksissa äänestysalueeseen, jonka valtuusto on 8§:n 1 momentin nojalla määrännyt niitä äänioikeutettuja varten, joita ei ole väestötietojärjestelmässä merkitty minkään kiinteistön kohdalle.

#### *Vaalikelpoisuus*

Vaalikelpoisuudesta europarlamenttivaaleissa on voimassa, mitä vaalikelpoisuudesta eduskuntavaaleissa säädetään. Vaalikelpoinen eli kelpoinen ehdokkaaksi on siten

1. jokainen Suomen kansalainen, jolla on vaaleissa äänioikeus ja joka ei ole vajaavaltainen sekä
2. jokainen äänioikeutettu Euroopan unionin jäsenvaltion kansalainen, joka on ilmoittautunut ja otettu äänioikeusrekisteriin Suomessa ja joka ei ole menettänyt vaalikelpoisuuttaan kotivaltionsa vaaleissa.

#### *Euroopan parlamentin jäsenenä ei kuitenkaan voi olla:*

1. valtioneuvoston jäsen;
2. Euroopan komission jäsen;
3. Euroopan yhteisöjen tuomioistuimen tai ensimmäisen asteen tuomioistuimen tuomari, julkisasiamies tai kirjaaja;
4. Euroopan keskuspankin johtokunnan jäsen;
5. Euroopan tilintarkastustuomioistuimen jäsen;
6. Euroopan oikeusasiamies;
7. Euroopan yhteisön tai Euroopan atomienergiayhteisön talous- ja sosiaalikomitean jäsen;
8. alueiden komitean jäsen;
9. Euroopan yhteisön tai Euroopan atomienergiayhteisön perustamissopimuksen nojalla asetetun yhteisön varoja hoitavan tai pysyvää välitöntä hallinnollista tehtävää hoitavan komitean tai muun toimielimen jäsen;
10. Euroopan investointipankin johtokunnan tai hallintoneuvoston jäsen taikka Euroopan investointipankin henkilöstöön kuuluva;
11. Euroopan yhteisöjen toimielimen tai sellaiseen sidoksissa olevan erityiselimen tai Euroopan keskuspankin palveluksessa oleva virkamies tai toimihenkilö; ja
12. sellainen viran tai toimen haltija, joka perustuslain mukaan ei voi olla kansanedustajana.

#### *Ehdokkaiden asettaminen*

Ehdokkaita europarlamenttivaaleissa voivat asettaa

1. puolerekisterissä olevat puolueet sekä
2. äänioikeutettujen perustamat valitsijayhdistykset.

Asetetut ehdokkaat ovat ehdokkaina koko maassa. Kukin puolue voi asettaa enintään 20 ehdokasta. Puolueet voivat muodostaa keskenään vaaliliittoja. Vaaliliittoja muodostaneiden puolueiden ehdokkaiden yhteismäärä saa kuitenkin enintään olla sama kuin yksittäisellä puolueella (eli 20). Kaikki ehdokkaat asetetaan valtakunnallisesti. Valitsijayhdistyksen yhden ehdokkaan asettamiseksi voi perustaa vähintään 2 000 äänioikeutettua henkilöä. Valitsijayhdistykset voivat muodostaa yhteislistan, jossa voi olla enintään 20 ehdokasta.

Puolueen ja valitsijayhdistyksen tulee toimittaa ehdokaslistansa (ehdokashakemuksensa) Helsingin vaalipiirilautakunnalle viimeistään 40. päivänä ennen vaalipäivää ennen kello 16. Vuoden 2019 europarlamenttivaaleissa ehdokashakemusten jättämisen määräaika on kuitenkin poikkeuksellisesti torstai 18.4.2019 ennen klo 16. Samaan määräaikaan mennessä vaalipiirilautakunnalle on toimitettava myös ilmoitukset vaaliliitoista ja yhteislistoista.

Helsingin vaalipiirilautakunta laatii ehdokaslistojen yhdistelmän, johon otetaan arvotussa järjestyksessä kaikkien puolueiden, valitsijayhdistysten ja yhteislistojen ehdokkaat. Jokaisesta ehdokkaasta on yhdistelmässä seuraavat tiedot: järjestysnumero (alkaen numerosta 2), nimi, kotikunta sekä arvo, ammatti tai toimi.

#### *Edustajapaikat*

Euroopan parlamentin jäsenten enimmäismäärä on 751 (UK mahdollisen eron jälkeen 705 jäsentä). Kullakin jäsenvaltiolla voi olla enintään 96, mutta vähintään 6 jäsentä.

Suomesta valittavien EP:n jäsenten määrä vuoden 2019 vaaleissa on 14 tai 13, jos Yhdistynyt Kuningaskunta (UK) on EU:n jäsenvaltio vielä vaalikauden alkaessa (=heinäkuun alussa). Aiemmissa europarlamenttivaaleissa Suomesta valittiin EP:n jäseniä seuraavasti: 16 jäsentä vuosina 1996 ja 1999, 14 jäsentä vuonna 2004 sekä 13 jäsentä vuosina 2009 ja 2014.

**Jäsenvaltiot ja niiden nykyiset paikkamäärät sekä se paikkamäärä, joka toteutuu jos UK ei ole enää jäsenvaltio**

Jäsenvaltio	Nykyinen paikkamäärä	Uusi paikkamäärä	Muutos
Saksa	96	96	-
Ranska	74	79	+5
Yhdistynyt kuningaskunta	73	-	-73
Italia	73	76	+3
Espanja	54	59	+5
Puola	51	52	+1
Romania	32	33	+1
Alankomaat	26	29	+3
Kreikka	21	21	-
Belgia	21	21	-
Portugali	21	21	-
Tsekki	21	21	-
Unkari	21	21	-
Ruotsi	20	21	+1
Itävalta	18	19	+1
Bulgaria	17	17	-
Tanska	13	14	+1
Slovakia	13	14	+1
Suomi	13	14	+1
Irlanti	11	13	+2
Kroatia	11	12	+1
Liettua	11	11	-
Slovenia	8	8	-
Latvia	8	8	-
Viro	6	7	+1
Kypros	6	6	-
Luxemburg	6	6	-
Malta	6	6	-
<b>Yhteensä</b>	<b>751</b>	<b>705</b>	

Euroopan parlamentin jäsenet järjestäytyvät poliittisten ryhmien mukaan, eivät kansallisuuksittain. Poliittisen ryhmän muodostamiseen tarvitaan 25 jäsentä vähintään seitsemästä jäsenvaltiosta. Parlamentin paikkajakauma \*15.5.2019 ([www.europarl.europa.eu/meps/fi/search/advanced?groupCode=2970](http://www.europarl.europa.eu/meps/fi/search/advanced?groupCode=2970)):

- EPP-ryhmä, Euroopan kansanpuolueen ryhmä (kristillisdemokraatit) \*216
- S&D, Euroopan parlamentin sosialistien ja demokraattien ryhmä \*185
- EKR, Euroopan konservatiivit ja reformistit \*77
- ALDE&R, Euroopan liberaalidemokraattien liiton ryhmä + Renaissance + USR PLUS \*69
- Vihreät/EVA-ryhmä, Vihreät/Euroopan vapaa allianssi-ryhmä Greens/EFA \*52
- GUE/NGL, Euroopan yhtyneen vasemmiston konfедераatioryhmä/Pohjoismaiden vihreä vasemmisto \*52
- EFDD, Vapauden ja suoran demokratian Eurooppa-ryhmä \*42
- KVE, Kansakuntien ja vapauden Eurooppa \*36
- NI, Sitoutumattomat \*20

Parlamentin paikkaluku on jaettu niin, että väkiluvultaan pienillä jäsenmailla on suhteellisesti enemmän paikkoja kuin suurilla jäsenmailla.

### **Euroopan parlamentin poliittisten ryhmittymien nimet, lyhenteet sekä ryhmän suomalaisten jäsenten puolueet (tilanne 5.6.2019)**

Ryhmän suomalaisten jäsenten puolue	Ryhmän lyhenne	Ryhmän nimi suomeksi ja lyhenne
Kansallinen Kokoomus KOK	EPP	Euroopan kansanpuolueen ryhmä (kristillisdemokraatit) EPP
Suomen Keskusta KESK Suomen ruotsalainen kansanpuolue RKP	ALDE&R	Euroopan liberaali-demokraattien liiton ryhmä + Renaissance + USR PLUS ALDE
Perus-suomalaiset PS	ECR	Euroopan konservatiivit ja reformistit ECR
Suomen Sosialidemokraattinen Puolue SDP	S & D	Euroopan parlamentin sosialistien ja demokraattien ryhmä S & D
Vihreä liitto VIHR	Vihreät/EVA	Vihreät/ Euroopan vapaa allianssi ryhmä Vihreät/EVA
Vasemmistoliitto VAS	GUE/NGL	Euroopan yhtyneen vasemmiston konfederaatio-ryhmä/ Pohjoismaiden vihreä vasemmisto GUE/NGL
..	EFDD	Vapauden ja suoran demokratian Eurooppa EFDD
..	NI	Sitoutumattomat – jäsenet, jotka eivät kuulu mihinkään poliittiseen ryhmään NI
..	KVE	Kansakuntien ja vapauden Eurooppa KVE

Edustajapaikat jaetaan puolueiden, vaaliliittojen ja valitsijayhdistysten kesken niiden koko maassa yhteensä saamien äänimäärien mukaan noudattaen d`Hondtin menetelmää. Puolue, vaaliliitto tai yhteislista saa ensimmäiseksi vertausluvukseen puolueen, vaaliliiton tai yhteislistan koko äänimäärän. Ryhmittymässä eniten ääniä saanut saa sitten vertausluvukseen ryhmittymän koko äänimäärän, toiseksi tullut puolet puolueen äänimäärästä ja kolmanneksi tullut kolmasosan jne.

#### *Vaalipiiri- ja kuntamuutokset sekä kuntaliitokset*

Eri vuosien vaaleja koskevat vaalipiiri- ja kuntamuutokset sekä kuntaliitokset on esitetty internetissä Luokitukset-osiossa (Europarlamenttivaalit kotisivulla).

Vaalipiirijakoa muutettiin 1.9.2013 voimaan tulevalla lailla vaalilain muuttamisesta (271/2013) ja sovellettiin ensimmäisen kerran eduskuntavaaleissa 2015 (19.4.2015). Vaalilain muutoksessa yhdistettiin Kymen (08) ja Etelä-Savon (09) vaalipiirit Kaakkois-Suomen vaalipiiriksi (08) sekä Pohjois-Savon (10) ja Pohjois-Karjalan (11) vaalipiirit Savo-Karjalan vaalipiiriksi (09).

Kunnat on sijoitettu vaalipiireihin voimassa olevan vaalipiirijaon mukaan. Vuoden 2019 alussa on kuntien lukumäärä Manner-Suomessa 295 ja Ahvenanmaan maakunnassa 16.

Tilastossa on käytetty voimassa olevaa tilastollista kuntaryhmitystä (Tilastokeskus, Kunnat ja kuntapohjaiset aluejaot). Tilastollisessa kuntaryhmityksessä kunnat jaetaan taajamaväestön osuuden ja suurimman taajaman väkiluvun perusteella kaupunkimaisiin, taajaan asuttuihin ja maaseutumaisiin kuntiin. Luokitus perustuu vuonna 2018 tehtyyn taajamarajaukseen ja ja kunnan väkilukutietoon vuodelta 2017. Taajamarajaus tuotetaan Suomen ympäristökeskuksessa vuosittain.

1. Kaupunkimaisia kuntia ovat kunnat, joiden väestöstä vähintään 90 % asuu taajamissa tai suurimman taajaman väkiluku on vähintään 15 000.
2. Taajaan asuttuja kuntia ovat kunnat, joiden väestöstä vähintään 60 %, mutta alle 90 %, asuu taajamissa ja suurimman taajaman väkiluku on vähintään 4 000 mutta alle 15 000.
3. Maaseutumaisia kuntia ovat kunnat, joiden väestöstä alle 60 % asuu taajamissa ja suurimman taajaman väkiluku on alle 15 000, sekä kunnat, joiden väestöstä vähintään 60 %, mutta alle 90 %, asuu taajamissa ja suurimman taajaman väkiluku on alle 4 000.

#### *Käytetyt luokitukset*

Vaalipiirien nimet europarlamenttivaaleissa 2019 ovat:

1. Helsingin vaalipiiri
2. Uudenmaan vaalipiiri
3. Varsinais-Suomen vaalipiiri
4. Satakunnan vaalipiiri
5. Ahvenanmaan maakunnan vaalipiiri
6. Hämeen vaalipiiri
7. Pirkanmaan vaalipiiri
8. Kaakkois-Suomen vaalipiiri
9. Savo-Karjalan vaalipiiri
10. Vaasan vaalipiiri
11. Keski-Suomen vaalipiiri
12. Oulun vaalipiiri
13. Lapin vaalipiiri

Europarlamenttivaaleissa Suomi on yhtenä vaalipiirinä. Ehdokkaat ovat ehdokkaina koko maassa ja äänestäjä voi äänestää ketä ehdokasta tahansa. Europarlamenttivaaleissa annetut äänet lasketaan kuitenkin ensivaiheessa vaalipiirikohtaisesti ja sen jälkeen Helsingin vaalipiirilautakunta yhdistää kaikkien vaalipiirien tulokset koko maan tulokseksi.

Tilastokeskuksen kuntaluokitus. Vaalipiiri, kuntaryhmä, kunta, äänestysalue, puolue (puoluerekisteriin merkityt), ehdokkaiden ja valittujen ikä, kansalaisuus ja asuinmaa.

*Europarlamenttivaaleissa 2019 asettivat ehdokkaita seuraavat rekisteröidyt puolueet (17/19):*

- Suomen Sosialidemokraattinen Puolue (SDP)
- Suomen Keskusta (KESK)
- Kansallinen Kokoomus (KOK)
- Suomen Ruotsalainen kansanpuolue (RKP)
- Suomen Kristillisdemokraatit (KD)
- Vihreä liitto (VIHR)
- Vasemmistoliitto (VAS)
- Perussuomalaiset (PS)
- Suomen Kommunistinen Puolue (SKP)
- Liberaalipuolue - Vapaus valita (LIBE)
- Piraattipuolue (Piraattip.)
- Eläinoikeuspuolue (EOP)
- Kansalaispuolue (KP)
- Feministinen Puolue (FP)
- Sininen tulevaisuus (Sin)
- Suomen kansa ensin (SKE)
- Seitsemän tähden liike (STL)

### *Tietojenkieruumenetelmät ja tietolähde*

Tilastokeskus saa vaalien perusaineiston oikeusministeriön vaalitietojärjestelmästä, jonka teknisen toteuttamisen hoitaa Tieto Oyj. Tilastokeskus kerää tietoja erillisellä lomakkeella ennakköäänestämistä kunnilta, jotka eivät käytä sähköistä äänioikeusrekisteriä (Ahvenanmaan maakunnan vaalipiirin kunnat).

### **1.3 Lait, asetukset ja suositukset**

Tilastokeskuksen tehtävänä on laatia yhteiskuntaoloja koskevia tilastoja (laki Tilastokeskuksesta 24.1.1992/48). Näihin kuuluvat myös vaalitulokset. Tilastokeskuksen työjärjestys määrittää Väestö- ja elinoloilastot vaalitulosten tekijäksi (Tilastokeskuksen työjärjestys, TK-00-954-18).

## **2. Tilastotutkimuksen menetelmäkuvaus**

Tilasto perustuu kokonaisuaineistoon. Tilaston perusaineisto perustuu oikeusministeriön vaalitietojärjestelmään, joka koostuu viidestä osajärjestelmästä. Näitä ovat:

1. Pohja- ja paikkatietojärjestelmä, jossa ovat tiedot mm. vaalipiiri-, kunta-, äänestysaluejaoista, vaaliviranomaisista sekä äänestyspaikoista (äänestyspaikkarekisteri, jossa ovat tiedot yleisistä ennakköäänestyspaikoista ja vaalipäivän äänestyspaikoista).
2. Äänioikeusjärjestelmä (äänioikeusrekisteri), johon Väestörekisterikeskus poimii tiedot äänioikeutetuista 46. päivänä (10.4.2019) ennen vaalipäivää. Äänioikeusrekisteri perustetaan kutakin vaalia varten erikseen. Äänioikeusrekisteriin otetaan jokaisesta äänioikeutetusta ne tiedot (mm. nimi, henkilötunnus, vaalipiiri, kotikunta ja äänestyspaikka), jotka olivat väestötietojärjestelmässä 51. päivänä (5.4.2019) ennen vaalipäivää. Äänioikeusrekisteri tulee lainvoimaiseksi 12. päivänä ennen vaalipäivää klo 12. Äänioikeusrekisteri on käytössä ennakköäänestyspaikoissa ja jokaisen ennakköäänestävän äänestämistä tehdään siihen merkintä. Ennakköäänestyksen jälkeen rekisteristä tulostetaan vaaliluettelot vaalipäivän äänestyspaikoille. Äänioikeusrekisteriä voidaan kuitenkin käyttää myös vaalipäivän äänestyspaikalla vaaliluettelon sijasta.
3. Ehdokasjärjestelmä (ehdokasrekisteri, vahvistetaan 25.4.2019), johon merkitään ehdokkaasta seuraavat tiedot: nimi, ehdokasnumero, ammatti, kotikunta, puolue/valitsijayhdistys (jonka ehdokkaana hän on), henkilötunnus.
4. Keskitetty laskentajärjestelmä, johon vaalipiirilautakunnat ja kuntien keskusvaalilautakunnat toimittavat vaalien tulostiedot.
5. Tulospalvelujärjestelmä (Tilasto- ja tietopalvelujärjestelmä), jonka avulla vaalien tulostiedot ja muut tilastotiedot välitetään tiedotusvälineille ja Tilastokeskukselle.

Tilastokeskuksen vaalitietojärjestelmä koostuu neljästä vaalitiedostosta, joita ovat: aluetiedosto, puoluetiedosto, ehdokastiedosto ja ehdokasrekisteri.

### 3. Tietojen oikeellisuus ja tarkkuus

Vaalitilastojen aineisto perustuu oikeusministeriön vaalitietojärjestelmään ja vaaliviranomaisten toimittamiin tietoihin, joita voidaan pitää luotettavana.

### 4. Tietojen ajantasaisuus ja tarkkuus

Vahvistetut tiedot poikkeavat aina jonkin verran ennakkotilastojen luvuista. Vaaliyön jälkeiset 'ennakkotulokset' palvelevat käyttäjiä kunnes saadaan vahvistettu tulos.

Tulokset muuttuvat vahvistetun tuloksen jälkeen kaikilta osin: äänestysalueittain, kunnittain, vaalipiireittäin, puolueittain sekä kaikkien ehdokkaiden ja valittujen saamien äänimäärien suhteen, jolloin jopa heidän keskinäinen järjestyksensä voi muuttua.

### 5. Tietojen saatavuus ja läpinäkyvyys

Ensimmäinen aineisto eli ennakkotilastot julkaistaan internetissä, StatFin-palvelussa sekä Europarlamenttivaalit-tilastosivulla, mahdollisimman pikaisesti. Kunnittaiset ja äänestysalueittaiset vaalitiedot sekä valittujen saamat äänimäärät viedään StatFin-palveluun.

Europarlamenttivaalit-tilastosivulla julkaistaan kolmella kielellä (suomi, ruotsi ja englanti) julkistuksia ja kyseistä vaalia koskevia taulukoita. Toinen aineisto eli lopulliset tiedot toimitetaan Tilastokeskukselle vaalituloksen vahvistamisen jälkeen. Vaalituloksen vahvistamisen jälkeen julkaistaan Internetissä ennakkotilastoja vastaavat vahvistetut tiedot tilastosivulla sekä päivitetään StatFin-palveluun tietokannat.

### 6. Tilastojen vertailukelpoisuus

Uusi tilastollinen kuntaryhmitys (kaupunkimaiset, taajamamaiset ja maaseutumaiset) otettiin käyttöön vuodesta 1999 alkaen. Sitä aikaisemmin kunnat ryhmiteltiin seuraavasti: kaupungit ja muut kunnat. Vaalien välillä tapahtuneet vaalipiiri- ja kuntamuutokset on huomioitu tilastoissa, joissa on vertailutieto edellisen vaalin tuloksiin.

Europarlamenttivaalit-tilastosivulla esitetään vaalitulostietoja aikasarjataulukkoina ensimmäisistä europarlamenttivaaleista 1996 alkaen. Ennakkotilastot europarlamenttivaaleista on julkaistu internetissä tilastosivulla. StatFin-palvelussa on aikasarja europarlamenttivaaleista alkaen vuodesta 1996 (huom. vuodesta 2004 myös äänestysalueittaiset tiedot).

### 7. Selkeys ja eheys/yhtenäisyys sekä dokumentointi

Oikeusministeriö julkaisee kattavaa yleistietoa eri vaaleista sekä valtakunnallisen ehdokasrekisterin ja vaalitulostietoja verkkosivuillaan ([www.vaalit.fi](http://www.vaalit.fi)). Oikeusministeriön julkaisema tilasto ennakoäänestäneiden osalta poikkeaa Tilastokeskuksen ennakoäänestäneiden tilastosta, sillä ne määritellään eri perustein:

- Oikeusministeriö laskee ennakoäänestäneiden määrän äänioikeutettujen määrästä
- Tilastokeskus laskee ennakoäänestäneiden määrän kaikkien äänestäneiden määrästä

Tilastoissa käytetyt luokitukset löytyvät Tilastokeskuksen kotisivuilta.

### Lisätietoja

Sami Fredriksson 029 551 2696

Jaana Asikainen 029 551 3506

Vastaava tilastojohtaja:

Jari Tarkoma

[vaalit@tilastokeskus.fi](mailto:vaalit@tilastokeskus.fi)

<http://tilastokeskus.fi/europarlamenttivaalit.fi>

Lähde: Europarlamenttivaalit 2019, Tilastokeskus

Asiakaspalaute: [www.tilastokeskus.fi/palaute](http://www.tilastokeskus.fi/palaute)

---

Tietopalvelu ja viestintä, Tilastokeskus  
puh. 029 551 2220  
[www.tilastokeskus.fi](http://www.tilastokeskus.fi)

Julkaisutilaukset, Edita Publishing Oy  
puh. 020 450 05  
[asiakaspalvelu.publishing@edita.fi](mailto:asiakaspalvelu.publishing@edita.fi)  
[www.editapublishing.fi](http://www.editapublishing.fi)

ISSN 1796-0479  
= Suomen virallinen tilasto  
ISSN 1798-2898 (pdf)