

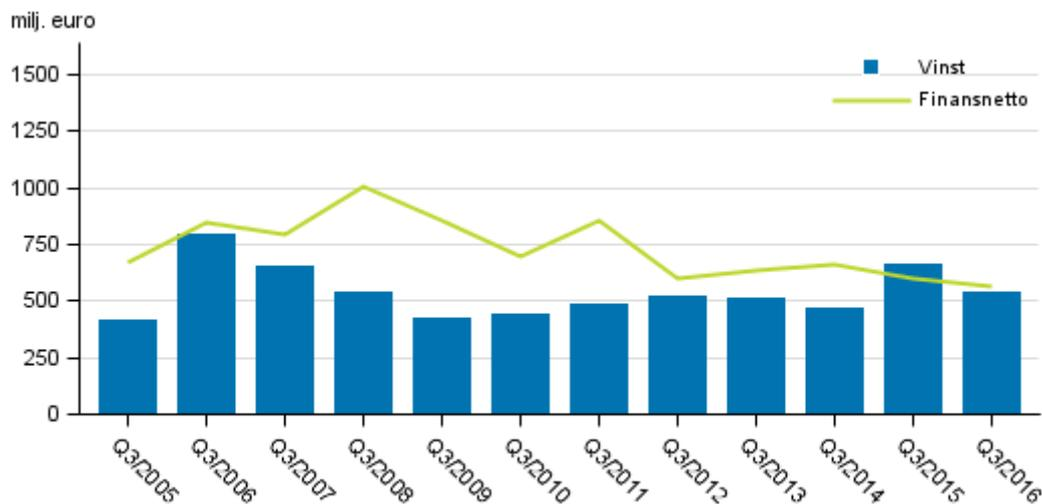
Kreditinstitutens bokslut

2016, 3:e kvartalet

De inhemska bankernas finansnetto minskade med 6,4 procent och rörelsevinsten med 17,7 procent under tredje kvartalet 2016

De inhemska bankernas finansnetto uppgick till 562 miljoner euro under tredje kvartalet 2016. Finansnettot minskade med 6,4 procent och rörelsevinsten med 17,7 procent jämfört med motsvarande kvartal året innan. Uppgifterna framgår av Statistikcentralens statistik över kreditinstitutens bokslut.

Inhemska bankers finansnetto och rörelsevinst efter 3:e kvartalet 2005-2016, milj. euro



Innehåll

Tabeller

Tabellbilagor

Tabellbilaga 1. Inhemskas bankers resultaträkning 1.1.- 30.9.2016, tusen euro.....	3
Tabellbilaga 2. Inhemskas bankers balansräkning 1.1.- 30.9.2016, tusen euro.....	5

Figurer

Figurer

Figurbilaga 1. Inhemskas bankers ränteintäkter och provisionsintäkter, 3:e kvartal 2005-2016, milj. euro.....	7
Figurbilaga 2. Inhemskas bankers rörelsevinst, efter kvartal 2009-2016, milj. euro.....	7

Tabellbilagor

Tabellbilaga 1. Inhemskas bankers resultaträkning 1.1.- 30.9.2016, tusen euro

	1.1.- 30.9.2016			
	Affärsbanker	Andelsbanker summa	Sparbanker summa	Inhemskas banker tillsammans
Ränteintäkter [från]	2 537 878	676 685	159 382	3 373 945
Räntekostnader	1 552 782	105 232	37 487	1 695 501
FINANSNETTO	985 096	571 453	121 895	1 678 444
(På anmodan återbetalbara kostnader)	- ¹⁾	-	-	-
Dividend income	233 329	225 002	4 954	463 284
Avgiftsintäkter	956 061	366 684	72 393	1 395 138
(Avgiftskostnader)	520 943	48 058	12 923	581 925
(Nedskrivning eller (-) återföring av nedskrivning av finansiella tillgångar som inte värderats till verkligt värde via resultatet)	70 831	6 204	12 095	89 130
Vinster / (-) förluster av finansiella tillgångar och skulder som innehas för handel, netto	774 484	3 708	182	778 374
Vinster / (-) förluster av finansiella tillgångar och skulder värderade till verkligt värde via resultatet, netto	-11 195	-94	122	-11 167
Vinster / (-) förluster av säkringsredovisning, netto	6 449	-4	-182	6 263
Kursdifferenser [vinst/ (-) förlust], netto	15 214	-13	-242	14 960
Vinster / (-) förluster av bortskrivningar från balansräkningen av icke-finansiella tillgångar	1 429	57	312	1 798
Övriga rörelseintäkter	100 838	65 777	21 408	188 023
(Övriga rörelsekostnader)	39 412	123 916	29 489	192 817
SUMMA RÖRELSEINTÄKTER, NETTO	2 572 181	1 066 800	190 524	3 829 505
(Administrationskostnader)	1 216 720	529 814	99 844	1 846 378
varav: Löner och arvoden (inkl. lönebikostnader)	614 259	277 908	52 846	945 013
varav: Övriga administrationskostnader	602 461	251 905	46 998	901 365
(Avskrivningar [på])	49 415	26 991	4 650	81 056
(Avsättningar /(-) återföringar av avsättningar)	-27	-	-	-27
(Nedskrivning eller (-) återföring av nedskrivning av finansiella tillgångar som inte värderats till verkligt värde via resultatet)	47 187	25 439	5 011	77 637
(Nedskrivningar och (-) återföring av nedskrivningar av placeringar i enheter som redovisas enligt kapitalandelsmetoden	-	-	-	-
(Nedskrivning eller (-) återföring av nedskrivning av icke-finansiella tillgångar)	-86	6 376	1 452	7 742
Negativ goodwill som redovisas i resultaträkningen	-	-	-	-
Andel av vinsten eller (-) förlusten på investeringar i dotterföretag, joint ventures och intresseföretag	71 500	-	-	71 500
Vinst /(-) förlust av anläggningstillgångar och av avyttringsgrupper som innehas för försäljning men som inte uppfyller kraven för en avvecklad verksamhet	-	-	-	-
VINST ELLER (-) FÖRLUST FÖRE SKATT FÖR KVARVARANDE VERKSAMHETER	1 330 472	478 180	79 567	1 888 219
(Bokslutsdispositioner)	-	-	-	-
(Skattekostnad / (-) Skatteintäkt från kvarvarande verksamheter)	246 421	31 679	16 647	294 747
VINST ELLER (-) FÖRLUST EFTER SKATT FÖR KVARVARANDE VERKSAMHETER	1 084 052	446 501	62 920	1 593 472

	1.1.- 30.9.2016			
	Affärsbanker	Andelsbanker summa	Sparbanker summa	Inhemska banker tillsammans
Extraordinär vinst eller (-) förlust efter skatt	-	-	-	-
Vinst eller (-) förlust efter skatt för avvecklade verksamheter	-	-	-	-
ÅRETS VINST ELLER (-) FÖRLUST	1 084 052	446 501	62 920	1 593 472

1) inga observationer

Tabellbilaga 2. Inhemskas bankers balansräkning 1.1.- 30.9.2016, tusen euro

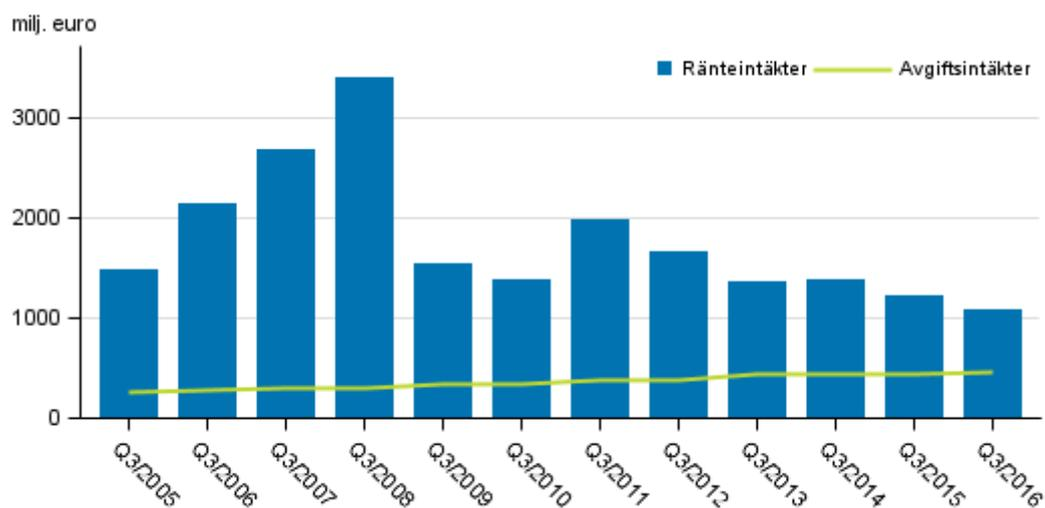
	1.1.- 30.9.2016			
	Affärsbanker	Andelsbanker summa	Sparbanker summa	Inhemskas banker tillsammans
AKTIVA				
Kontanta medel, kassabehållning hos centralbanker och annan avistainlåning	69 412 550	1 497 959	620 221	71 530 729
Finansiella tillgångar som innehas för handel	151 668 177	150 679	216	151 819 072
Finansiella tillgångar som varken är förenade med handel eller är derivat och som värderas till verkligt värde via resultatet	268 202	7 777	17 805	293 784
Finansiella tillgångar som kan säljas	26 292 934	6 749 568	1 563 650	34 606 152
Lån och fordringar	141 434 001	57 936 029	8 038 705	207 408 735
Investeringar som hålls till förfall	942 493	55 645	22 581	1 020 718
Derivat - säkringsredovisning (kontanta medel)	1 861 782	144 187	91 675	2 097 644
Förändringar i det verkliga värdet av den säkrade posten för en portföljsäkring av ränterisk (kontanta medel)	43 932	- ¹⁾	-	43 932
Investeringar i dotterföretag, joint ventures och intresseföretag	1 762 692	17 297	1 409	1 781 398
Värdepappersföretags investeringar i dotterföretag, joint ventures och intresseföretag	-	-	-	-
Materiella tillgångar	122 006	793 110	132 049	1 047 165
Immateriella tillgångar	206 135	8 722	16 061	230 919
Andra tillgångar	19 757 496	90 177	42 401	19 890 074
Anläggningstillgångar och avyttringsgrupper som innehas för försäljning	-	-	-	-
Skattefordringar	67 337	15 237	2 393	84 966
SUMMA TILLGÅNGAR	413 839 736	67 466 388	10 549 165	491 855 289
PASSIVA				
Finansiella skulder som innehas för handel	129 743 590	59 448	112	129 803 150
Finansiella skulder värderade till verkligt värde via resultatet	1 787 343	-	-	1 787 343
Finansiella skulder som värderas till upplupet anskaffningsvärde	240 381 710	56 578 927	9 144 404	306 105 041
Derivat - säkringsredovisning (skulder)	672 484	4 448	1 439	678 371
Förändringar i det verkliga värdet av den säkrade posten för en portföljsäkring av ränterisk (skulder)	922 842	3 396	69 831	996 069
Avsättningar	103 632	13 729	317	117 679
Skatteskulder	73 481	32 752	19 845	126 078
På anmodan återbetalbart aktiekapital	-	-	-	-
Andra skulder	22 847 628	1 914 856	377 631	25 140 115
Skulder som ingår i avyttringsgrupper som innehas för försäljning	-	-	-	-
Avskrivningsdifferens	-	-	-	-
Frivilliga reserver	-	-	-	-
SUMMA SKULDER	396 532 711	58 607 556	9 613 580	464 753 847
Aktiekapital/andelskapital/grundkapital	3 227 166	3 299 450	113 643	6 640 258
Överkursfond	1 157 282	-	10 320	1 167 602
Annat eget kapital	-	-	-	-
Övrigt eget kapital	42 204	-	-	42 204
Ackumulerat annat totalresultat	101 644	116 081	54 675	272 400
Ackumulerade vinstmedel	10 508 309	2 951 451	374 694	13 834 454

	1.1.- 30.9.2016			
	Affärsbanker	Andelsbanker summa	Sparbanker summa	Inhemska banker tillsammans
Omvärderingsreserver	-	-	-	-
Andra fonder	1 186 468	2 045 350	319 335	3 551 153
(-) Egna aktier	-383	-	-	-383
Vinst eller förlust som kan hänföras till moderbolagets ägare	1 084 335	446 501	62 920	1 593 755
(-) Förskottsutdelningar	-	-	-	-
Minoritetsintressen [innehav utan bestämmande inflytande]	-	-	-	-
SUMMA EGET KAPITAL	17 307 025	8 858 832	935 586	27 101 443
SUMMA EGET KAPITAL OCH SKULDER	413 839 736	67 466 388	10 549 165	491 855 289

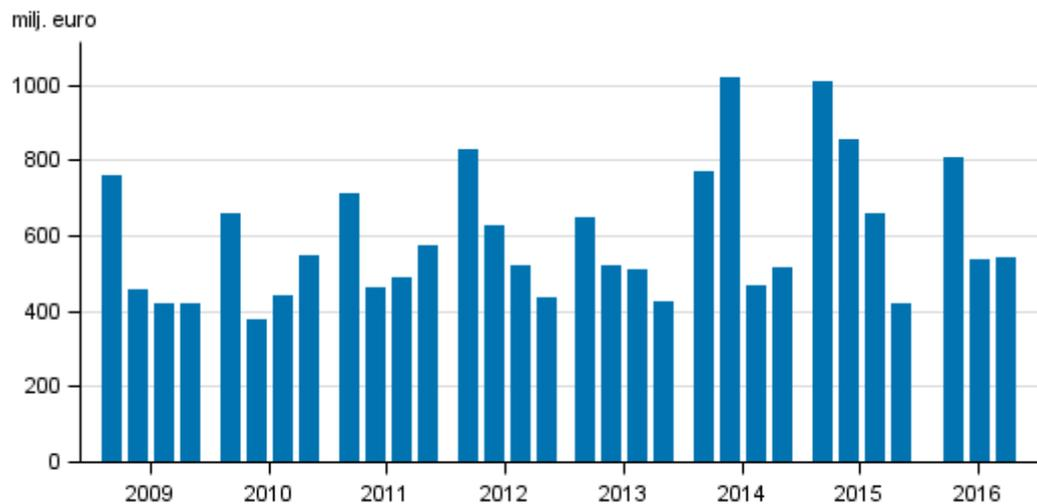
1) inga observationer

Figurer

Figurbilaga 1. Inhemskas bankers ränteintäkter och provisionsintäkter, 3:e kvartal 2005-2016, milj. euro



Figurbilaga 2. Inhemskas bankers rörelsevinst, efter kvartal 2009-2016, milj. euro



Förfrågningar

Jarkko Kaunisto 029 551 3551

Anu Karhu 029 551 3325

Ansvarig statistikdirektör:
Ville Vertanen

rahoitusmarkkinat@stat.fi

www.stat.fi

Källa: Kreditinstitutens bokslut, Statistikcentralen